



200 EUROKO LAGUNTZA TRAMITATZEKO GIDA

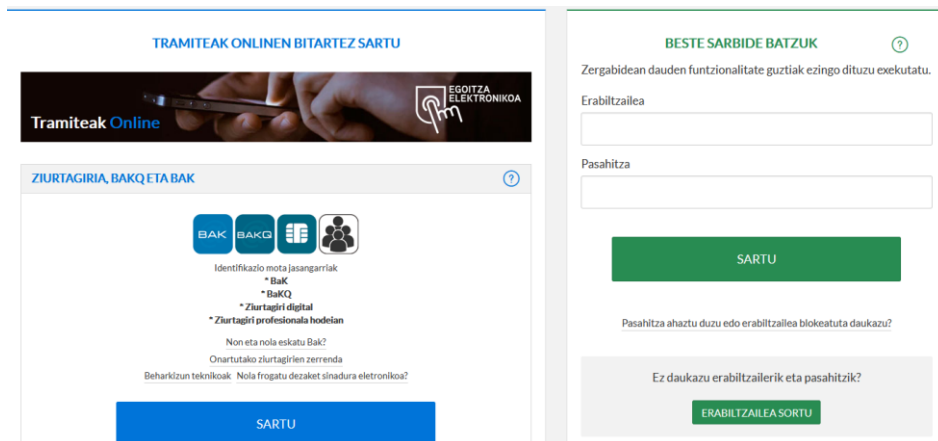
1. ESKAERA EGIN AURRETIK, JAKIN DEZAZUN...

- 200 euroko laguntza bakarra da, 2022an ohiko bizilekua Gipuzkoan zutenentzat (183 egun baino gehiago).
- Eskaerak 2023ko martxoaren 31ra arte egin daitezke, egun hori barne.
- Laguntza ez da automatikoki ematen. Zure eskaera aztertu egingo da.
- Eskaerei erantzuteko epea ekainaren 30ean amaituko da. Ordurako erantzunik jasotzen ez bada, eskaera ukatutzat hartuko da.
- Laguntza telematikoki bakarrik eskatu daiteke. Horretarako, [ziurtagiri elektronikoa](#), [BakQ](#) edo [BAK](#) beharko da.
- Interesdunak edo bere ordezkari tributarioak bakarrik aurkeztu dezake eskaera.
- Oro har laguntza zuzenduta dago 2022an 27.000 eurotik beherako urteko diru sarrera gordinak eta 2022ko abenduaren 31an 75.000 euroko ondarea dituzten bizikidetza unitateei, betiere kalkulan ohiko etxebizitza sartu gabe.
- Gainera, laguntzatik kanpo gelditzen dira bizitzeko gutxieneko diru sarrera (BGD), Gizarte Segurantzaren pentsio bat edo antzekoa jasotzen dutenak. RGI jasotzen duten pertsonak BAI jaso dezakete laguntza.
- Enplegu eskatzaile gisa inskribatuta egon arren, 2022an inolako prestaziorik jaso ez duten pertsonak ere ezingo dira laguntza berri horren onuradun izan.
- Familiako bizikidetza unitate gisa kontuan hartu beharreko pertsonak aldatu egin dira aurreko laguntzarekin alderatuta. Orain honako hauek mugatzen da: ezkontidea edo izatezko bikotekidea, 25 urtetik beherako ondorengoak edo antzekoak (seme-alabak, bilobak), 8.000 eurotik beherako diru-sarrerak dituztenak, bai eta bigarren mailarainoko aurrekoak ere (gurasoak eta aitona-amonak).

Gai horiek eta beste batzuk [esteka honetan](#) kontsultatu ahal izango dituzu.

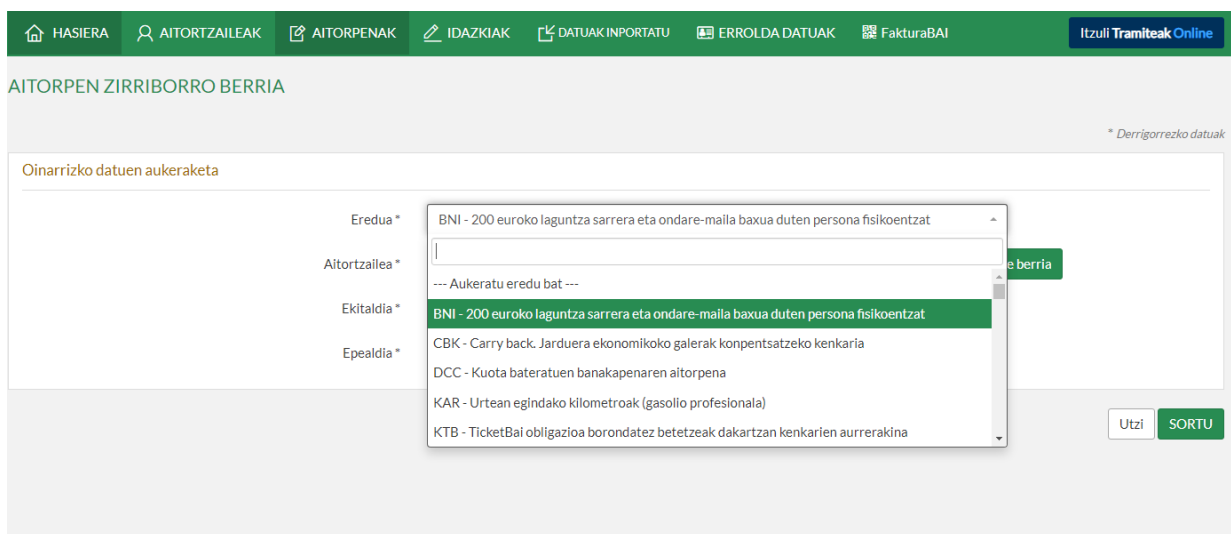
2. NOLA TRAMITATU ESKAERA

1. [Zergabidea](#) estekan, eremu urdinean zure burua identifikatu behar duzu, TRAMITEAK ONLINE-EN BITARTEZ SARTU eremuan:

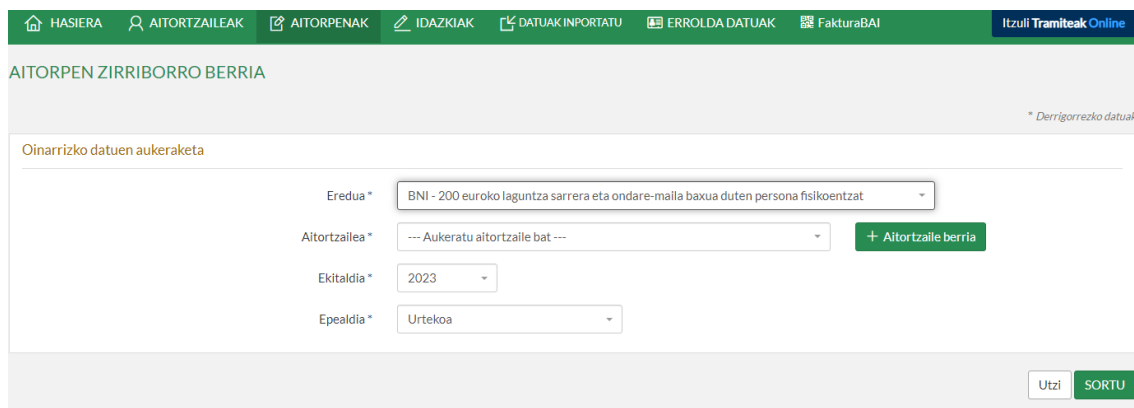


- Horretarako, [ziurtagiri elektronikoa](#), [BakQ](#) edo [BAK](#) beharko da.

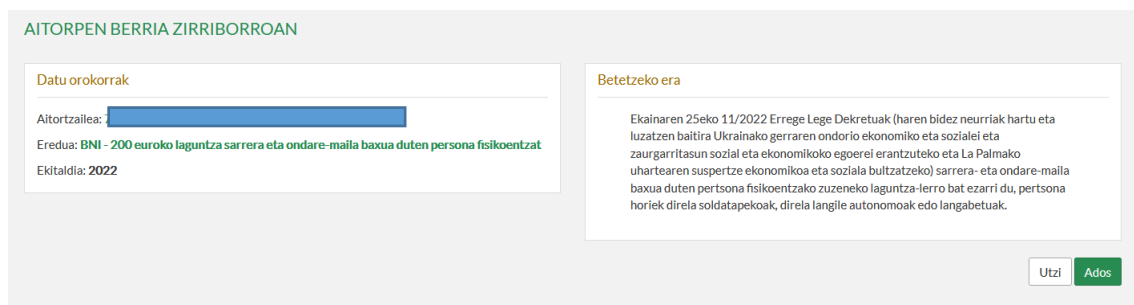
2. Modu horretan, zuzenean eredu hau agertuko zaizu: «[BNI – 200 euroko laguntza eredia, diru sarrera eta ondare txikiko pertsona fisikoentzat](#)».



3. Aitortzailea eremuan, eskatzailearen edo ordezkatu tributarioaren NAN, abizenak eta izena jarri eta **SORTU** botoia sakatuko dugu. 2023ko ekitaldia.

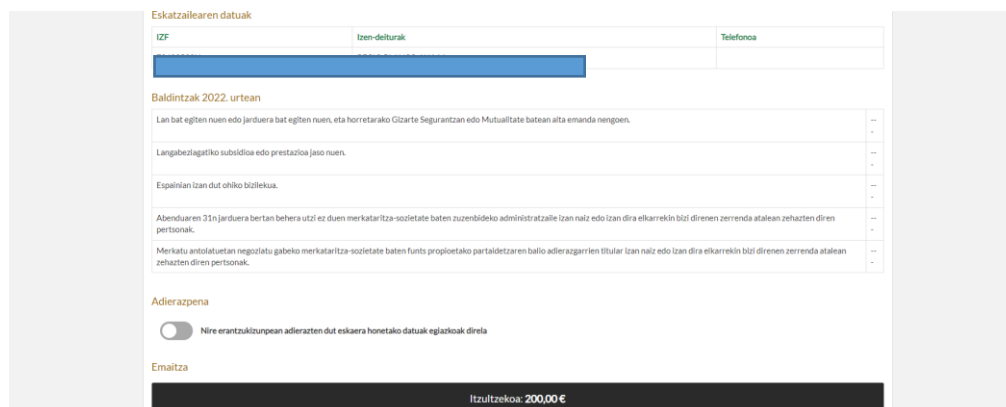


4. Jarraian, pantaila hau agertuko da:



Sistemak aurkitzen badu, hasieratik, eskatzaileak ez duela betetzen laguntza jasotzeko baldintzaren bat, ez dio utziko eskaerarekin jarraitzen. Eskaera egiten jarraitzeak ez du esan nahi laguntza hori jasotzeko baldintzak betetzen direnik; aitzitik, Administrazioak geroago egiaztatuko du eskaera.

5. **ADOS** botoiari eman ondoren, pantaila hau agertuko da:



6. Jarraitzeko bi aukera daude:

- a. HURRENGOA sakatzeara eta pantailaz pantaila jarraitzea.
- b. AURKEZTU botoia sakatzeara, eta osatzeko dauden akatsak eskuinaldean aterako zaizkigu. Hori izango da, agian, aukerarik onena.

Baldintzak 2022. urtean

☒ Lan bat egiten nuen edo jardura bat egiten nuen, eta horretarako Gizarte Segurantzaren edo Mutualitate batean alta emanda nengoan.
Bi baldintza horietako bat hautatu behar da

☐ Langabeziagatik subsidioa edo prestazioa jaso nuen.
Bi baldintza horietako bat hautatu behar da

☒ Espainian izan dut ohiko bizilekua.
Derrigorrezko eremua

☐ Abenduaren 31n jardura bertan behera utzi ez duen merkataritza-sozietate baten zuzenbideko administratzaile izan naiz edo izan dira elkarrekin bizi direnen zerrenda atalean zehazten diren pertsonak.

☐ Merkatu antolatuetan negoziatu gabeko merkataritza-sozietate baten funts propioetako partailetzaren balio adierazgarrien titular izan naiz edo izan dira elkarrekin bizi direnen zerrenda atalean zehazten diren pertsonak.

2022ko ekitaldiko jardura ekonomiko

2022ko ekitaldian jardura ekonomikoren bat egin al duzu? ☐ Bai ☒ Ez

Utzi **GORDE**

7. 2022an jardura ekonomiko bat egin zuten pertsonak (autonomoak) BAI markatu beharko dute aurreko atalaren amaierako laukitxoan, eta ekitaldian egindako jardueren etekin garbi osoa adierazi beharko dute.

2022ko ekitaldiko jardura ekonomiko

2022ko ekitaldian jardura ekonomikoren bat egin al duzu? ☒ Bai ☐ Ez

Jardura guztien etekin garbi batura 2022ko ekitaldian:

Utzi **GORDE**

8. Beste urrats batzuen artean, bizikideen zerrenda osatu behar da. Eskatzailea EZ BADA BIZI lehen aipatutako senideren batekin, dagokion laukia markatu behar da:

BIZIKIDEEN ZERRENDA 3/4 atala

Bizikideen zerrenda

☐ Markatu lauki hau, baldin eta 2022ko abenduaren 31ean 1., 2. eta 3. puntuetan adieraziko diren pertsonekin bizi ez bazinen.

Bestela, identifikatu 2022ko abenduaren 31n zure bizileku berean zurekin bizi ziren pertsonak, eta

1) Ezkonkide edo bikotekide gisa zurekin lotuta egotea.

2) 25 urtetik beherako ondorengoak, edo %33 edo gehiagoko desgaitasun-maila dutenak, edozein dela ere haien adina.

3) Etxebizitza berean bizi diren zurekin lerroko bigarren mailarainoko aurrekoak.

+ Gehitu



Senideekin BIZI BADA, gehitu botoia sakatuko dugu, eta senide bakoitzeko derrigorrezko eremu hauek bete beharko ditugu: izena, lehen abizena, bigarren abizena, jaioteguna eta ahaidetasuna.


Bizikidea

IZF

Izena *

Lehen abizena *

Bigarren abizena

Jaioteguna * 

Ahaidetasun *

Utzi  GORDE

- Zerga helbide osoa jarri behar du, sistemak zenbaki finko bat eman arte (katastroko erreferentzia adierazten du). Bertara sartzea lortzen ez baduzu, jarri harremanetan departamentuarekin, 943 113 000 telefono zenbakira deituta, astelehenetik ostiralera, 8:00etatik 15:00etara.

Helbidea

Probintzia

Udalerrria

Kalea

Helbidea

Deskribapen osagarria(lursaila,...)

Atalondoa

Eskailera

Oina

Eskua

Posta kodea

Katastroko erreferentzia

Zenbaki finkoa-katastroko erreferentziaren adierazlea

Higiezinaren kokalekua *

Utzi  GORDE

- Jada gorritz ezer agertzen ez denean, AURKEZTU botoia sakatu ahal izango da.

11. **Nola zuzendu dagoeneko aurkeztutako aitorten bat?** Zergabidean, bigarren aurkezpenetara joan beharko da, eta bidalketa berria «ordezko aitorten» gisa aukeratu.

Aurkezpena

Identifikatzailea: 6264737

Aurkezteko modua: Zergabidea - Ziurtagiria

Aurkezpen data: 26/07/2022 14:22:24

Epemuga: 30/09/2022

Bigarren aurkezpenak (ordezkoak eta osagarriak)

[Ordezko aitortena.](#)

[Ordainketak eta Itzulketak](#)

3. **GORABEHEREKIN ONARTUTAKO AITORPENA**

Aurkitutako gorabeherak ez dute eragozten aitortena onartutzat hartzea, eta, beraz, aurkezlearen eskura jartzen dira bai aitortpenaren PDFa bai aurkezpenaren egiaztatzea. Dena den, "igorpenaren xehetasuna" begiratuta eta "ekintzak" zutabeko arretaren ikonoan sakatuta, aurkitutako gorabeherak eta haiek zuzentzeko modua identifikatu ahal izango dituzu.

AITORTPENAREN XEHETASUNAK									
Aurkezpenaren datuak		Erantsitako dokumentuak 0		Jarduketak		Gorabeherak 1			
IFZ	Aitortzailea	Eredua	Eki	Epeakia	Aurkez. dat.	Estatua	Emaitza	Zerbatekoa	Ordaintzeko modua
		109	2019	OA	03/04/2020	Gorabeherekin onartua	Ordaintzekoa	33.351,80	Helbideratzea

AITORPENAREN XEHETASUNAK

Aurkezpenaren datuak

Erantsitako dokumentuak 0

Jarduketak

Gorabeherak 1

1 EMAITZA

EXPORTATU

Kodea	Eremua	Deskribapena	Xehetasuna
10230	Sistemak ez du zure kontuari buruzko informaziorik, edo ez zara titularra.	Egiaztatzeke dagoen kontua	

Gorabeheraren xehetasuna

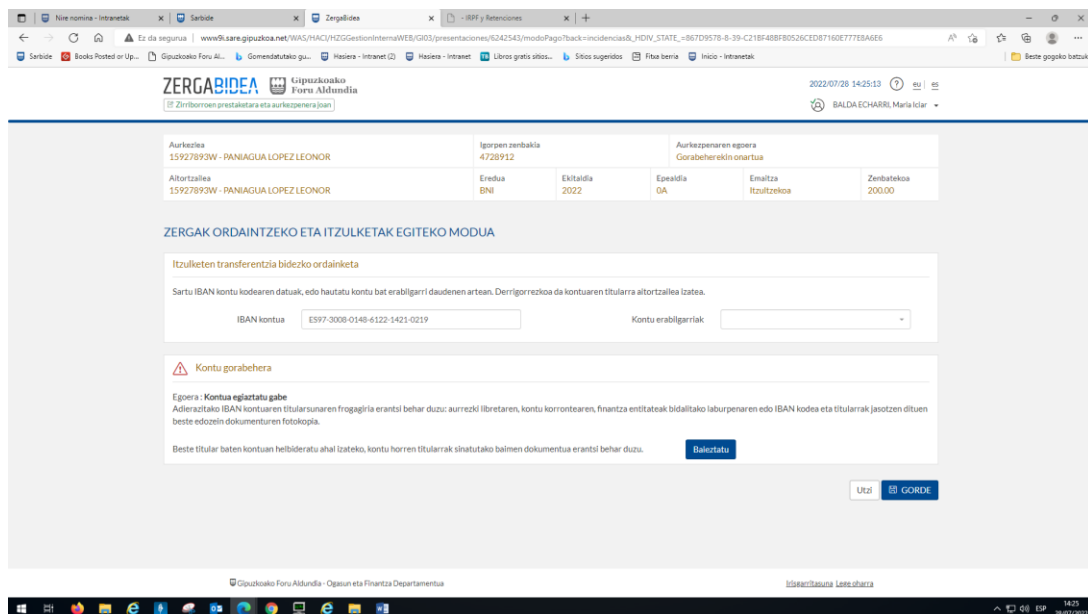
Egiaztatzeke dagoen kontua: Sistemak ez du zure kontuari buruzko informaziorik, edo ez zara titularra.

Adierazitako kontuak ez ditu betetzen helbideratzea edo itzulketa tramitzeko beharkizunak. "Aurkezpenaren datuak" erlaitzeko "Ordainketak eta itzulketak" apartatutik titulartasunaren frogagiria erantsi behar duzu: aurrezki libretaren, kontu korrontearen, finantza entitateak bidalitako laburpenaren edo IBAN kodea eta titularrak jasotzen dituen beste edozein dokumenturen fotokopia. Beste titular baten kontuan kargatzekotan, haren baimen espresua behar da hura egiaztatzen duen bat aurkeztuta. Bestela, zure titulartasuneko beste kontu bat hautatu dezakezu, baina beste ordainketa modu bat aukeratu ere.

3.1. Gorabehera: akreditatzeko dagoen kontua

Sistemak aurkitu du aitorpenean jarritako banku kontuaren titularra akreditatu gabe dagoela. Kasu horretan, gorabehera zuzentzeko, aukera hauek izango dituzu:

- Kontu erabilgarriak ataletik beste kontu bat aukeratzea, itzulketa egiteko.
- Aitorpenean jarritako kontua mantentzea eta titulartasunaren egiaztagiria eranstea. Egiaztagiria eskaneatu beharko da, eta ERANTSI DOKUMENTUA botoia erabilia bidali.



The screenshot shows the 'ZERGA BIDEA' web application interface. At the top, there's a header with the application name and user information. Below, a table displays account details for '15927893W - PANIAGUA LOPEZ LEONOR'. The table includes columns for account number, branch, currency, and status. Below the table, there's a section titled 'ZERGA ORDINTZEKO ETA ITZULKETAK EGITEKO MODUA' (Method for paying taxes and making transfers). This section contains a form with fields for 'IBAN kontua' (Account IBAN) and 'Kontu erabilgarriak' (Available accounts). A warning message 'Kontu gorabehera' (Account discrepancy) is displayed, stating that the account is not accredited and suggesting actions like 'Berretsi' (Confirm) or 'Gorde' (Save).

3.2. Gorabehera: kontuak ez du itzulketarik onartzen

Sistemak aurkitu du aitorpenean jarritako kontuak ezin duela kargurik edo itzulketarik onartu. Ondorengo itzulketa tramitean arazorik ez izateko, gomendagarria da kontu hori berrikustea, eta, halakorik ez badago, egiaztatzea hura zuzena dela BERRETSI botoia sakatuz. Horrela, gorabehera desagertu egingo da, eta ez da berriro agertuko, baldin eta, geroago, banku kontu hori bera erabiltzen badu beste aitorten batzuetan.



The screenshot shows a warning message titled 'Kontu gorabehera' (Account discrepancy). The message states: 'Egoera: Titularrarena ez den kontuaren zain' (Status: Care of an account that is not the owner's). It explains that the account is not accredited and suggests actions like 'Berretsi' (Confirm) or 'Gorde' (Save). The message also mentions that the account holder should verify the account details and, if necessary, update them. The 'Berretsi' button is circled in red, and the 'Gorde' button is also circled in red.

Aitorpenean jarritako kontua indarrean ez dagoela egiaztatzen badu, bai banku bulegoaren zenbakia aldatzeagatik, bai beste arrazoi batengatik, aurkezleak kontu hori eguneratu beharko du, edo, bestela, KONTU ERABILGARRIAK ataletik itzulketa egiteko beste kontu bat aukeratu, titulartasuna egiaztatuta duena.